



## Relatório Analítico dos Investimentos em setembro e 3º Trimestre de 2019

Carteira consolidada de investimentos - base (setembro / 2019)

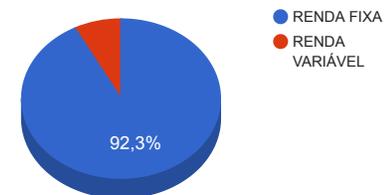
Produto / Fundo	Disponibilidade Resgate	Carência	Saldo	Particip. S/ Total	Qtde. Cotistas	% S/ PL Fundo	RESOLUÇÃO 3.922 / 4.392 / 4.604
CAIXA BRASIL GESTÃO ESTRATÉGICA FI RENDA FIXA	D+0	Não possui	1.653.145,72	4,30%	643	0,02%	Artigo 7º, Inciso I, Alínea " b "
CAIXA BRASIL IMA-B 5 TÍTULOS PÚBLICOS FI RENDA FIXA LP	D+0	Não há	776.348,97	2,02%	913	0,01%	Artigo 7º, Inciso I, Alínea " b "
CAIXA BRASIL IDKA IPCA 2A TÍTULOS PÚBLICOS FI RENDA FIXA LP	D+0	Não há	817.233,11	2,12%	937	0,01%	Artigo 7º, Inciso I, Alínea " b "
BB IRF-M 1 TÍTULOS PÚBLICOS FIC RENDA FIXA PREVIDENCIÁRIO	D+0	Não há	832.236,18	2,16%	1.212	0,01%	Artigo 7º, Inciso I, Alínea " b "
CAIXA BRASIL 2020 IV TÍTULOS PÚBLICOS FI RENDA FIXA	D+0	16/08/2020	631.793,00	1,64%	107	0,06%	Artigo 7º, Inciso I, Alínea " b "
BB IMA-B 5 FIC RENDA FIXA PREVIDENCIÁRIO LP	D+1	Não há	6.125.100,03	15,92%	608	0,14%	Artigo 7º, Inciso I, Alínea " b "
CAIXA BRASIL IRF-M 1 TÍTULOS PÚBLICOS FI RENDA FIXA	D+0	Não há	1.897.184,20	4,93%	1.389	0,02%	Artigo 7º, Inciso I, Alínea " b "
BB TÍTULOS PÚBLICOS XI FI RENDA FIXA PREVIDENCIÁRIO	D+0	15/08/2022	385.520,47	1,00%	45	0,20%	Artigo 7º, Inciso I, Alínea " b "
BB IDKA 2 TÍTULOS PÚBLICOS FI RENDA FIXA PREVIDENCIÁRIO	D+1	Não há	5.782.874,29	15,04%	876	0,07%	Artigo 7º, Inciso I, Alínea " b "
BRADESCO IRF-M 1 TÍTULOS PÚBLICOS FI RENDA FIXA	D+0	Não há	1.342.245,35	3,49%	267	0,17%	Artigo 7º, Inciso I, Alínea " b "
BB TÍTULOS PÚBLICOS VII FI RENDA FIXA PREVIDENCIÁRIO	D+0	15/08/2022	116.740,09	0,30%	165	0,02%	Artigo 7º, Inciso I, Alínea " b "
BB IMA GERAL EX-C TÍTULOS PÚBLICOS FI RENDA FIXA PREVIDENCIÁRIO	D+1	Não há	1.160.674,69	3,02%	124	0,18%	Artigo 7º, Inciso I, Alínea " b "
BB IRF-M TÍTULOS PÚBLICOS FI RENDA FIXA PREVIDENCIÁRIO	D+1	Não há	4.422.702,25	11,50%	702	0,08%	Artigo 7º, Inciso I, Alínea " b "
BB ALOCAÇÃO ATIVA FIC RENDA FIXA PREVIDENCIÁRIO	D+3	Não há	3.258.275,27	8,47%	552	0,04%	Artigo 7º, Inciso I, Alínea " b "
ITAÚ INSTITUCIONAL ALOCAÇÃO DINÂMICA FIC RENDA FIXA	D+1	Não há	5.046.144,41	13,12%		0,10%	Artigo 7º, Inciso IV, Alínea " a "
BB FLUXO FIC RENDA FIXA PREVIDENCIÁRIO	D+0	Não há	679.306,27	1,77%	729	0,05%	Artigo 7º, Inciso IV, Alínea " a "
CAIXA BRASIL MATRIZ FI RENDA FIXA	D+0	Não há	570.373,59	1,48%	62	0,11%	Artigo 7º, Inciso IV, Alínea " a "
BB AÇÕES VALOR FIC AÇÕES	D+33	Não há	414.584,21	1,08%	188	0,09%	Artigo 8º, Inciso II, Alínea " a "
ITAÚ INSTITUCIONAL PHOENIX FIC AÇÕES	D+24	Não há	1.501.575,54	3,90%	152	0,08%	Artigo 8º, Inciso II, Alínea " a "
ITAÚ DUNAMIS FIC AÇÕES	D+24 du	Não há	612.627,88	1,59%	55.951	0,02%	Artigo 8º, Inciso II, Alínea " a "
CAIXA ALOCAÇÃO MACRO FIC MULTIMERCADO LP	D+4	Não há	435.515,98	1,13%	12.245	0,01%	Artigo 8º, Inciso III
<b>Total</b>			<b>38.462.201,50</b>				

Enquadramentos na Resolução 3.922/2010, 4.392/2014 e Política de Investimentos - base (setembro / 2019)

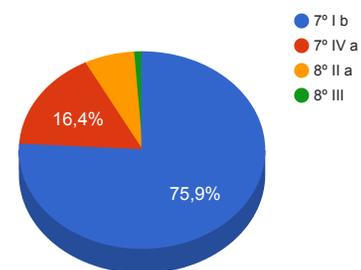
Artigos	Resolução %	Carteira \$	Carteira %	Estratégia de Alocação			GAP Superior
				Inferior %	Alvo %	Superior %	
Artigo 7º, Inciso I, Alínea " b "	100,00%	29.202.073,62	75,92%	15,00%	35,00%	100,00%	9.260.127,88
Artigo 7º, Inciso III, Alínea " a "	60,00%	0,00	0,00%	0,00%	20,00%	60,00%	23.077.320,90
Artigo 7º, Inciso IV, Alínea " a "	40,00%	6.295.824,27	16,37%	10,00%	30,00%	40,00%	9.089.056,33
Artigo 8º, Inciso II, Alínea " a "	20,00%	2.528.787,63	6,57%	2,00%	10,00%	15,00%	3.240.542,60
Artigo 8º, Inciso III	10,00%	435.515,98	1,13%	0,00%	5,00%	10,00%	3.410.704,17
Total Carteira		38.462.201,50					

RENDA FIXA	35.497.897,89	92,29%
RENDA VARIÁVEL	2.964.303,61	7,71%

Distribuição por Segmento



Distribuição por Artigo / Resolução



Estratégia de Alocação para os Próximos 5 Anos

Artigos	Base: setembro / 2019		Limite Inferior (%)	Limite Superior (%)
	Carteira (\$)	Carteira (%)		
Artigo 7º, Inciso I, Alínea " b "	29.202.073,62	75,92%	15,00%	100,00%
Artigo 7º, Inciso III, Alínea " a "	0,00	0,00%	0,00%	60,00%
Artigo 7º, Inciso IV, Alínea " a "	6.295.824,27	16,37%	10,00%	40,00%
Artigo 7º, Inciso VI, Alínea " a "	0,00	0,00%	0,00%	8,00%
Artigo 7º, Inciso VII, Alínea " a "	0,00	0,00%	0,00%	5,00%
Artigo 7º, Inciso VII, Alínea " b "	0,00	0,00%	0,00%	5,00%
Artigo 7º, Inciso VII, Alínea " c "	0,00	0,00%	0,00%	5,00%
Artigo 8º, Inciso II, Alínea " a "	2.528.787,63	6,57%	2,00%	15,00%
Artigo 8º, Inciso III	435.515,98	1,13%	0,00%	10,00%
Artigo 8º, Inciso IV, Alínea " a "	0,00	0,00%	0,00%	5,00%
Artigo 8º, Inciso IV, Alínea " b "	0,00	0,00%	0,00%	3,00%
<b>Total</b>	<b>38.462.201,50</b>	<b>100,00%</b>	<b>27,00</b>	<b>256,00</b>

Enquadramentos na Resolução 4.604 por Gestores - base (setembro / 2019)

Artigo 14º - O total das aplicações dos recursos do regime próprio de previdência social em fundos de investimento e carteiras administradas não pode exceder a 5% (cinco por cento) do volume total de recursos de terceiros gerido por um mesmo gestor ou por gestoras ligadas ao seu respectivo grupo econômico, assim definido pela CVM em regulamentação específica. (NR)

Gestão	Valor	% s/ Carteira	% s/ PL Gestão
BB GESTÃO DE RECURSOS DTVM	23.178.013,75	60,26%	0,00%
ITAÚ UNIBANCO	7.160.347,83	18,62%	0,00%
CAIXA ECONÔMICA FEDERAL	6.781.594,57	17,63%	0,00%
BRADESCO ASSET MANAGEMENT	1.342.245,35	3,49%	0,00%

Retorno dos investimentos de Renda Fixa e Benchmark's - base (setembro / 2019)

	Mês	Ano	3 meses	6 meses	12 meses	24 meses	Taxa adm	VaR - Mês	Volatilidade - 12 meses
IMA-B	2,86%	19,55%	3,77%	13,27%	31,37%	34,72%	-	-	-
BB TÍTULOS PÚBLICOS VII FI RENDA FIXA PREVIDENCIÁRIO	1,08%	7,85%	2,09%	5,18%	12,01%	20,16%	0,20%	0,627%	2,11%
CAIXA BRASIL 2020 IV TÍTULOS PÚBLICOS FI RENDA FIXA	0,70%	0,53%	-1,01%	1,08%	3,31%	5,59%	0,20%	0,437%	4,36%

IDKA IPCA 3 Anos	2,03%	11,64%	3,11%	8,39%	17,83%	25,79%	-	-	-
BB TÍTULOS PÚBLICOS XI FI RENDA FIXA PREVIDENCIÁRIO	1,81%	11,36%	2,89%	7,87%	18,16%	24,29%	0,20%	1,080%	3,69%

IMA-B 5	1,74%	10,27%	2,78%	7,17%	15,40%	22,93%	-	-	-
BB IMA-B 5 FIC RENDA FIXA PREVIDENCIÁRIO LP	1,72%	10,10%	2,74%	7,07%	15,16%	22,44%	0,20%	1,010%	2,84%
CAIXA BRASIL IMA-B 5 TÍTULOS PÚBLICOS FI RENDA FIXA LP	1,72%	10,08%	2,72%	7,04%	15,21%	22,44%	0,20%	1,012%	2,86%

IDKA IPCA 2 Anos	1,60%	9,13%	2,72%	6,49%	12,85%	22,46%	-	-	-
CAIXA BRASIL IDKA IPCA 2A TÍTULOS PÚBLICOS FI RENDA FIXA LP	1,42%	8,58%	2,46%	5,93%	12,28%	20,88%	0,20%	0,821%	1,92%
BB IDKA 2 TÍTULOS PÚBLICOS FI RENDA FIXA PREVIDENCIÁRIO	1,41%	8,36%	2,46%	5,73%	12,10%	20,62%	0,20%	0,887%	1,93%

IMA Geral ex-C	1,46%	10,53%	2,59%	7,40%	16,57%	22,60%	-	-	-
BB ALOCAÇÃO ATIVA FIC RENDA FIXA PREVIDENCIÁRIO	1,50%	11,06%	2,62%	7,89%	17,17%	23,01%	0,30%	0,853%	3,32%
BB IMA GERAL EX-C TÍTULOS PÚBLICOS FI RENDA FIXA PREVIDENCIÁRIO	1,44%	10,32%	2,53%	7,26%	16,33%	22,05%	0,20%	0,803%	3,14%

IRF-M	1,44%	9,99%	2,81%	7,53%	16,83%	23,54%	-	-	-
BB IRF-M TÍTULOS PÚBLICOS FI RENDA FIXA PREVIDENCIÁRIO	1,42%	9,80%	2,75%	7,41%	16,58%	23,02%	0,20%	0,813%	3,23%

IRF-M 1	0,64%	5,31%	1,92%	3,72%	7,44%	14,70%	-	-	-
---------	-------	-------	-------	-------	-------	--------	---	---	---

Retorno dos investimentos de Renda Fixa e Benchmark's - base (setembro / 2019)

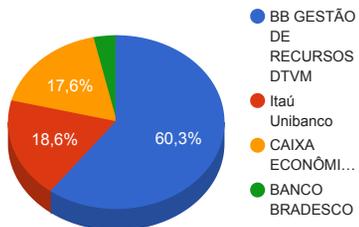
	Mês	Ano	3 meses	6 meses	12 meses	24 meses	Taxa adm	VaR - Mês	Volatilidade - 12 meses
CAIXA BRASIL IRF-M 1 TÍTULOS PÚBLICOS FI RENDA FIXA	0,63%	5,15%	1,86%	3,63%	7,28%	14,32%	0,20%	0,116%	0,46%
BRADESCO IRF-M 1 TÍTULOS PÚBLICOS FI RENDA FIXA	0,62%	5,10%	1,85%	3,58%	7,18%	14,15%	0,20%	0,115%	0,44%
BB IRF-M 1 TÍTULOS PÚBLICOS FIC RENDA FIXA PREVIDENCIÁRIO	0,62%	5,12%	1,85%	3,60%	7,22%	14,20%	0,10%	0,117%	0,47%
CDI	0,46%	4,66%	1,54%	3,10%	6,27%	13,34%	-	-	-
CAIXA BRASIL MATRIZ FI RENDA FIXA	0,48%	4,67%	1,54%	3,11%	6,24%	13,16%	0,20%	0,028%	0,12%
BB FLUXO FIC RENDA FIXA PREVIDENCIÁRIO	0,37%	3,82%	1,25%	2,54%	5,13%	10,94%	1,00%	0,008%	0,10%
IPCA	-0,04%	2,49%	0,26%	0,97%	2,89%	7,55%	-	-	-
CAIXA BRASIL GESTÃO ESTRATÉGICA FI RENDA FIXA	2,12%	14,38%	3,11%	10,02%	18,30%	25,15%	0,002	1,371%	3,53%
ITAÚ INSTITUCIONAL ALOCAÇÃO DINÂMICA FIC RENDA FIXA	0,78%	10,59%	2,06%	7,25%	13,67%	20,84%	0,40%	0,303%	2,74%

Retorno dos investimentos de Renda Variável e Benchmark's - base (setembro / 2019)

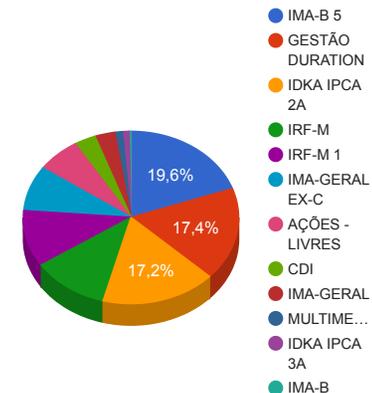
	Mês	Ano	3 meses	6 meses	12 meses	24 meses	Taxa adm	VaR - Mês	Volatilidade - 12 meses
Ibovespa	3,57%	19,18%	3,74%	9,78%	32,02%	40,99%	-	-	-
ITAÚ DUNAMIS FIC AÇÕES	3,42%	28,77%	8,98%	20,27%	46,74%	60,66%	1,90%	4,841%	14,23%
BB AÇÕES VALOR FIC AÇÕES	2,15%	24,76%	2,35%	10,50%	55,71%	-	2,00%	4,601%	23,33%
ITAÚ INSTITUCIONAL PHOENIX FIC AÇÕES	-0,48%	22,10%	6,10%	15,52%	48,78%	55,68%	2,50%	6,000%	15,22%
CDI	0,46%	4,66%	1,54%	3,10%	6,27%	13,34%	-	-	-
CAIXA ALOCAÇÃO MACRO FIC MULTIMERCADO LP	1,51%	13,80%	3,48%	9,25%	19,02%	26,56%	0,50%	0,976%	3,65%

Distribuição dos ativos por Administradores e Sub-Segmentos - base (setembro / 2019)

Administrador	Valor	%
BB GESTÃO DE RECURSOS DTVM	23.178.013,75	60,26%
Itaú Unibanco	7.160.347,83	18,62%
CAIXA ECONÔMICA FEDERAL	6.781.594,57	17,63%
BANCO BRADESCO	1.342.245,35	3,49%



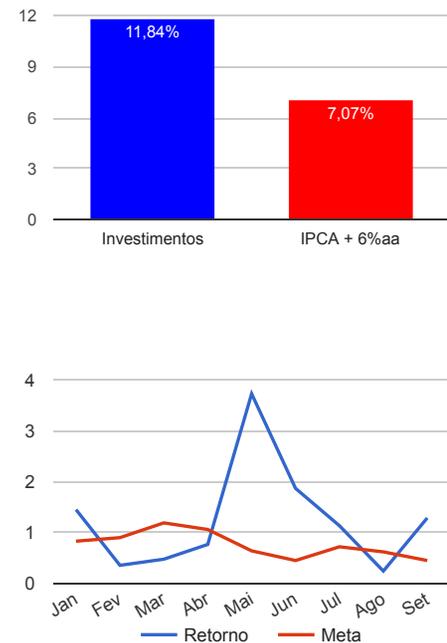
Sub-segmento	Valor	%
IMA-B 5	7.533.242,00	19,59%
GESTÃO DURATION	6.699.290,13	17,42%
IDKA IPCA 2A	6.600.107,40	17,16%
IRF-M	4.422.702,25	11,50%
IRF-M 1	4.071.665,73	10,59%
IMA-GERAL EX-C	3.258.275,27	8,47%
AÇÕES - LIVRES	2.528.787,63	6,57%
CDI	1.249.679,86	3,25%
IMA-GERAL	1.160.674,69	3,02%
MULTIMERCADO	435.515,98	1,13%
IDKA IPCA 3A	385.520,47	1,00%
IMA-B	116.740,09	0,30%



Retorno e Meta Atuarial acumulados no ano de 2019

Mês	Saldo Anterior	Aplicações	Resgates	Saldo Atual	Retorno (\$)	Retorno (%)	Meta (%)	Gap (%)	VaR (%)
Janeiro	34.030.796,42	9.353,66	367.073,24	34.166.631,35	493.554,51	1,45%	0,83%	174,40%	0,79%
Fevereiro	34.166.631,35	367.756,02	402.534,11	34.253.393,36	121.540,10	0,36%	0,90%	39,72%	1,00%
Março	34.253.393,36	3.408.923,35	3.368.869,09	34.456.707,60	163.259,98	0,48%	1,19%	39,89%	1,68%
Abril	34.456.707,60	413.441,94	378.814,83	34.755.523,82	264.189,11	0,77%	1,06%	72,29%	0,82%
Mai	34.755.523,82	11.201.659,14	11.188.134,25	36.065.215,00	1.296.166,29	3,73%	0,64%	581,89%	1,21%
Junho	36.065.215,00	1.240.849,46	841.171,47	37.146.102,50	681.209,51	1,87%	0,45%	414,83%	1,42%
Julho	37.146.102,50	-740.999,96	23.204,32	36.802.966,46	421.068,24	1,13%	0,72%	156,51%	0,96%
Agosto	36.802.966,46	13.331,33	467.808,89	36.437.774,73	89.285,83	0,24%	0,62%	39,09%	1,62%
Setembro	36.437.774,73	1.071.623,36	439.747,63	37.546.525,21	476.874,75	1,29%	0,45%	288,08%	1,03%
Acumulado no ano					4.007.148,32	11,84%	7,07%	167,43%	

Acumulado no Ano



Retorno dos Investimentos após as movimentações (aplicações e resgates) no mês de setembro / 2019

Ativos de Renda Fixa	Sado Anterior	Aplicações	Resgates	Saldo Atual	Retorno (R\$)	Retorno (%)	VaR - Mês (%)	Instituição(%)
CAIXA BRASIL GESTÃO ESTRATÉGICA FI RENDA FIXA	1.618.853,23	0,00	0,00	1.653.145,72	34.292,49	2,12%	1,37%	2,12%
BB TÍTULOS PÚBLICOS XI FI RENDA FIXA PREVIDENCIÁRIO	378.653,05	0,00	0,00	385.520,47	6.867,42	1,81%	1,08%	1,81%
BB IMA-B 5 FIC RENDA FIXA PREVIDENCIÁRIO LP	6.021.509,26	0,00	0,00	6.125.100,03	103.590,77	1,72%	1,01%	1,72%
CAIXA BRASIL IMA-B 5 TÍTULOS PÚBLICOS FI RENDA FIXA LP	763.220,63	0,00	0,00	776.348,97	13.128,34	1,72%	1,01%	1,72%
BB ALOCAÇÃO ATIVA FIC RENDA FIXA PREVIDENCIÁRIO	3.210.157,40	0,00	0,00	3.258.275,27	48.117,87	1,50%	0,85%	1,50%
BB IMA GERAL EX-C TÍTULOS PÚBLICOS FI RENDA FIXA PREVIDENCIÁ...	1.144.208,03	0,00	0,00	1.160.674,69	16.466,66	1,44%	0,80%	1,44%
CAIXA BRASIL IDKA IPCA 2A TÍTULOS PÚBLICOS FI RENDA FIXA LP	805.755,61	0,00	0,00	817.233,11	11.477,50	1,42%	0,82%	1,42%
BB IRF-M TÍTULOS PÚBLICOS FI RENDA FIXA PREVIDENCIÁRIO	4.360.922,37	0,00	0,00	4.422.702,25	61.779,88	1,42%	0,81%	1,42%
BB IDKA 2 TÍTULOS PÚBLICOS FI RENDA FIXA PREVIDENCIÁRIO	5.702.339,91	0,00	0,00	5.782.874,29	80.534,38	1,41%	0,89%	1,41%
BB TÍTULOS PÚBLICOS VII FI RENDA FIXA PREVIDENCIÁRIO	115.491,80	0,00	0,00	116.740,09	1.248,29	1,08%	0,63%	1,08%
ITAÚ INSTITUCIONAL ALOCAÇÃO DINÂMICA FIC RENDA FIXA	5.006.953,35	0,00	0,00	5.046.144,41	39.191,06	0,78%	0,30%	0,78%
CAIXA BRASIL 2020 IV TÍTULOS PÚBLICOS FI RENDA FIXA	627.398,00	0,00	0,00	631.793,00	4.395,00	0,70%	0,44%	0,70%
CAIXA BRASIL IRF-M 1 TÍTULOS PÚBLICOS FI RENDA FIXA	1.885.367,51	0,00	0,00	1.897.184,20	11.816,69	0,63%	0,12%	0,63%
BRANDESCO IRF-M 1 TÍTULOS PÚBLICOS FI RENDA FIXA	1.333.959,06	0,00	0,00	1.342.245,35	8.286,29	0,62%	0,12%	0,62%
BB IRF-M 1 TÍTULOS PÚBLICOS FIC RENDA FIXA PREVIDENCIÁRIO	827.113,46	0,00	0,00	832.236,18	5.122,72	0,62%	0,12%	0,62%
CAIXA BRASIL MATRIZ FI RENDA FIXA	567.675,41	0,00	0,00	570.373,59	2.698,18	0,48%	0,03%	0,48%
BB FLUXO FIC RENDA FIXA PREVIDENCIÁRIO	22.109,17	1.123.551,89	470.009,27	679.306,27	3.654,48	0,32%	0,01%	0,37%
<b>Total Renda Fixa</b>					<b>452.668,02</b>	<b>1,29%</b>	<b>0,71%</b>	

Retorno dos Investimentos após as movimentações (aplicações e resgates) no mês de setembro / 2019

Ativos de Renda Variável	Sado Anterior	Aplicações	Resgates	Saldo Atual	Retorno (R\$)	Retorno (%)	VaR - Mês (%)	Instituição(%)
ITAÚ DUNAMIS FIC AÇÕES	592.351,70	0,00	0,00	612.627,88	20.276,18	3,42%	4,84%	3,42%
BB AÇÕES VALOR FIC AÇÕES	405.847,28	0,00	0,00	414.584,21	8.736,93	2,15%	4,60%	2,15%
CAIXA ALOCAÇÃO MACRO FIC MULTIMERCADO LP	429.029,70	0,00	0,00	435.515,98	6.486,28	1,51%	0,98%	1,51%
ITAÚ INSTITUCIONAL PHOENIX FIC AÇÕES	1.508.748,03	0,00	0,00	1.501.575,54	-7.172,49	-0,48%	6,00%	-0,48%
Total Renda Variável					28.326,90	0,96%	4,83%	

Retorno dos Investimentos após as movimentações (aplicações e resgates) no 3º Trimestre / 2019

Ativos de Renda Fixa	Sado Anterior	Aplicações	Resgates	Saldo Atual	Retorno (R\$)	Retorno (%)	Instituição (%)
BB IMA-B 5 FIC RENDA FIXA PREVIDENCIÁRIO LP	5.961.873,27	0,00	0,00	6.125.100,03	163.226,76	2,74%	2,74%
BB IDKA 2 TÍTULOS PÚBLICOS FI RENDA FIXA PREVIDENCIÁRIO	5.643.926,42	0,00	0,00	5.782.874,29	138.947,87	2,46%	2,46%
BB IRF-M TÍTULOS PÚBLICOS FI RENDA FIXA PREVIDENCIÁRIO	4.304.384,12	0,00	0,00	4.422.702,25	118.318,13	2,75%	2,75%
ITAÚ INSTITUCIONAL ALOCAÇÃO DINÂMICA FIC RENDA FIXA	4.944.299,53	0,00	0,00	5.046.144,41	101.844,88	2,06%	2,06%
BB ALOCAÇÃO ATIVA FIC RENDA FIXA PREVIDENCIÁRIO	3.175.143,99	0,00	0,00	3.258.275,27	83.131,28	2,62%	2,62%
CAIXA BRASIL GESTÃO ESTRATÉGICA FI RENDA FIXA	1.603.209,37	0,00	0,00	1.653.145,72	49.936,35	3,11%	3,11%
CAIXA BRASIL IRF-M 1 TÍTULOS PÚBLICOS FI RENDA FIXA	1.862.486,64	0,00	0,00	1.897.184,20	34.697,56	1,86%	1,86%
BB IMA GERAL EX-C TÍTULOS PÚBLICOS FI RENDA FIXA PREVIDENCIÁRIO	1.131.987,18	0,00	0,00	1.160.674,69	28.687,51	2,53%	2,53%
BRADESCO IRF-M 1 TÍTULOS PÚBLICOS FI RENDA FIXA	1.317.876,32	0,00	0,00	1.342.245,35	24.369,03	1,85%	1,85%
CAIXA BRASIL IMA-B 5 TÍTULOS PÚBLICOS FI RENDA FIXA LP	755.795,41	0,00	0,00	776.348,97	20.553,56	2,72%	2,72%
CAIXA BRASIL IDKA IPCA 2A TÍTULOS PÚBLICOS FI RENDA FIXA LP	797.632,77	0,00	0,00	817.233,11	19.600,34	2,46%	2,46%
BB IRF-M 1 TÍTULOS PÚBLICOS FIC RENDA FIXA PREVIDENCIÁRIO	1.514.802,04	0,00	701.110,32	832.236,18	18.544,46	1,65%	1,85%
BB TÍTULOS PÚBLICOS XI FI RENDA FIXA PREVIDENCIÁRIO	384.258,70	0,00	9.675,23	385.520,47	10.937,00	2,89%	2,89%
CAIXA BRASIL 2020 IV TÍTULOS PÚBLICOS FI RENDA FIXA	638.259,00	0,00	17.061,76	631.793,00	10.595,76	1,68%	-1,01%
CAIXA BRASIL MATRIZ FI RENDA FIXA	561.701,33	0,00	0,00	570.373,59	8.672,26	1,54%	1,54%
BB FLUXO FIC RENDA FIXA PREVIDENCIÁRIO	461.108,45	1.385.635,26	1.172.301,93	679.306,27	4.864,49	0,65%	1,25%
BB TÍTULOS PÚBLICOS VII FI RENDA FIXA PREVIDENCIÁRIO	117.474,40	0,00	3.158,51	116.740,09	2.424,20	2,09%	2,09%
<b>Total Renda Fixa</b>					<b>839.351,44</b>	<b>2,41%</b>	

Retorno dos Investimentos após as movimentações (aplicações e resgates) no 3º Trimestre / 2019

Ativos de Renda Variável	Sado Anterior	Aplicações	Resgates	Saldo Atual	Retorno (R\$)	Retorno (%)	Instituição (%)
ITAÚ INSTITUCIONAL PHOENIX FIC AÇÕES	1.415.304,92	0,00	0,00	1.501.575,54	86.270,62	6,10%	6,10%
ITAÚ DUNAMIS FIC AÇÕES	562.136,30	0,00	0,00	612.627,88	50.491,58	8,98%	8,98%
CAIXA ALOCAÇÃO MACRO FIC MULTIMERCADO LP	420.872,81	0,00	0,00	435.515,98	14.643,17	3,48%	3,48%
BB AÇÕES VALOR FIC AÇÕES	405.057,51	0,00	0,00	414.584,21	9.526,70	2,35%	2,35%
<b>Total Renda Variável</b>					<b>160.932,07</b>	<b>5,74%</b>	